Α

Futaba

有機ELディスプレイスペック OLED DISPLAY SPECIFICATION

形名 Type No. ELF1102AA

双葉電子工業株式会社 エレクトロニックコンポーネンツ 事業センター ELECTRONIC COMPONENTS BUSINESS CENTER FUTABA CORPORATION

1) 適用 Application

本仕様書は有機ELディスプレイELF1102AAに適用する。 The specifications are applied to OLED display ELF1102AA.

2) 概要 Features

就安 realures	
項目 Item	仕様 Specification
画素数	160 x 40(RGB)
Resolution	100 X 40(NOD)
画素サイズ	0.156 × 0.0387 mm
Pixel Size	0.100 × 0.0007 Hilli
画素ピッチ コード・ロード・ロード・ロード・ロード・ロード・ロード・ロード・ロード・ロード・ロ	0.176 × 0.0587 mm
Pixel Pitch	0.170 × 0.0007 IIIII
アクティブエリア (対角サイズ)	$28.140 \times 7.024 \mathrm{mm} (1.14 \mathrm{inch})$
Active Area	20.140 × 7.024 11111 (1.14 111011)
ガラスサイズ	36.20 × 11.30 mm
Glass Size	30.20 X 11.30 IIIII
IC	SSD1320
	300 1020
発光色	4K
Color of Illumination	TIV
階調数	16(R), 16(G), 16(B)
Gray Scale	10(11), 10(0), 10(0)
輝度	200 cd/m ² (30% Pixels On)
Luminance	
円偏光板	無し
Circular Polarizer (CPL)	Without CPL
駆動方法	パッシブマトリクス
Drive Method	Passive Matrix
デューティー	1/120
Duty Cycle	1/120
電源電圧	15 OV / 3 OV / (Tup.)
Power Supply Voltage	15.0V / 3.0V (Typ.)
インターフェース	A wise CDL 2 wise CDL
Interface	4-wire SPI, 3-wire SPI
質量	1.10
Mass	1.1g

3) 用途 Purpose

4) 標準状態 Normal Condition

本仕様書では特に記載の無い場合、下記に規定した標準状態の値を使用するものとする。

Measurements are done under normal condition unless otherwise specified.

温度 Temperature 23±3°C 湿度 Humidity 45±15% OLED駆動電源電圧 OLED drive power supply voltage (VCC) 15.0±0.1V ロジック電源電圧 Logic power supply voltage (VDD) 3.0±0.05V

5) 電気特性 Electric Characteristics

5-1) 絶対最大定格*1) Absolute Maximum Rating*1)

項目	記号	Min.	Max.	単位
Item	Symbol			Unit
OLED駆動電源電圧	VCC	-0.5	19.0	V
OLED drive power supply voltage				
ロジック電源電圧	VDD	-0.3	4.0	V
Logic power supply voltage				
信号入力電圧	Vi	-0.3	VCI+0.3	V
Signal input voltage				
動作温度 *2	Topr	-20	+75	°C
Operating temperature *2				
貯蔵温度 * ²	Tstg	-40	+85	°C
Storage temperature *2				

注: *1) 絶対最大定格とは、瞬時たりとも超過してはならない限界値である。

*2) 結露なき事。

Notice: *1) Absolute Maximum Rating is the limit value that it must not exceed.

*2) No Condensation

5-2) 推奨動作条件 *1 Recommended Operation Condition *1

項目	記号	Min.	Тур.	Max.	単位
Item	Symbol				Unit
OLED駆動電源電圧	VCC	14.5	15.0	15.5	V
OLED drive power supply voltage					
ロジック電源電圧	VDD	1.65	3.0	3.5	V
Logic power supply voltage					
信号入力電圧	ViH	0.8VDD	_	VDD	V
Signal input voltage	ViL	0	_	0.2VDD	V

注: *1) 推奨動作条件とは、信頼性/品質を確保できうる範囲。

上表の範囲内で使用して下さい。

Notice: *1) Recommended Operating Condition; Quality and Reliability can be kept whthin this condition.

This product should be used within this condition.

5-3) 消費電流 Current Consumption

5-3-1) OLED駆動電源電流 VCC Current Consumption

項目	記号	点灯バ	パターン	Тур.	Max.	単位
Item	Symbol	Lighting	pattern			Unit
OLED駆動電源電流	ICC	200cd/m ²	30%点灯 30% Pixels On	4.6	5.5	mA
OLED Drive Power Supply Current	100		肖灯 els Off	135	160	μA

5-3-2) ロジック電源電流 VCI Current Consumption

項目	記号	点灯バ	パターン	Тур.	Max.	単位
Item	Symbol	Lighting	j pattern			Unit
ロジック電源電流	IDD	200cd/m ²	30%点灯 30% Pixels On	280	320	μΑ
Logic Power Supply Current	טטו	IDD 全消灯 All Pixels Off		280	320	μΑ

5-3-3) スタンバイ電源電流 stand-by Current Consumption

項目	記号	点灯パターン	Тур.	Max.	単位
Item	Symbol	Lighting pattern			Unit
Stand-by Current(VCC)	ISCC	Display Off	-	10	
Stand-by Current(VDD)	ISDD	(Send Command AEh)	-	10	μA

6) 光学特性 Optical Characteristics

6-1) 輝度 / 色度 Luminance / Chromaticity

項	[目		条件	Min.	Тур.	Max.	単位
Ito	em		Condition				Unit
輝度 Luminance			30%点灯 30% Pixels On	160	200	-	cd/m ²
	White	х		0.29	0.33	0.37	-
	vviile	у		0.31	0.35	0.39	
	Red	х		0.58	0.63	0.68	
色度		у	点灯状態 Pixel On	0.30	0.35	0.40	
Chromaticity	Green Blue	х	無対状態 Fixel Oil	0.29	0.34	0.39	
		у		0.52	0.57	0.62	
		Х		0.10	0.15	0.20	
	*3)	у		0.10	0.15	0.20	
コントラスト Contrast		-	*1)	10,000	-	_	_
パネル内輝度分布 ^{*2)} Luminance Distribution ^{*2)}			*2)	_	_	20	%

注: *1) 全点灯暗室コントラスト比 =全点灯輝度/全消灯輝度

*2) 測定位置 3点(下記①~③)

*3) Blue色度は参考値。

Notice: *1) Contrast ratio of display all pixels on in a dark room = display all pixels on / display all pixels off

*2) Measuring point: 3 Points (1)~3)

*3) The Chromaticity of blue is reference value.

① ② ③	
-------	--

パネル内輝度分布= (1-(Lmin/Lmax))×100% Luminance Distribution=(1-(Lmin/Lmax))×100%

6-2) 期待寿命 Lifetime Expectancy

項目	動作条件	期待寿命* ¹⁾
Item	Operating Condition	Lifetime Expectancy ^{*1)}
室温動作寿命 Room Temp. Operating Lifetime	4) 項記載の標準状態、9) 項記載の設定値、 点灯30%* ²⁾ 連続動作 Normal condition defined as 4), Set min luminance which described in 9), Lighting Rate: 30% ^{*2)} , and Continuous Operation	14,000時間点灯動作後、輝度は6-1)記載の 規格下限の50%以上である事 After operationg for 14,000hrs, Luminance should be at least 50% of the min luminance which written in 6-1).

注:

- *1) 期待寿命とは、標準条件で使用した場合に期待できる寿命であり、保証するものではありません。
- *2) 点灯率30%とは、1ライン160画素中の30%の画素を点灯させるものとする。 この時、各々の画素はパネルの駆動時間に対し平均して30%の時間だけ点灯しているものとする。

Notice:

- *1) Lifetime Expectancy is not guaranteed one but expected lifetime in normal condition.
- *2) Pixels of 30% in one line 160 pixels are light.

 In this case each pixels lights for average time of 30% of display drive time.

6-3) 階調数 Gray Scale

· · · · · · · · · · · · · · · · · · ·	
階調数	16
Gray Scale	

7) AC特性 AC Characteristics

7-1) フレーム周波数 Frame Rate

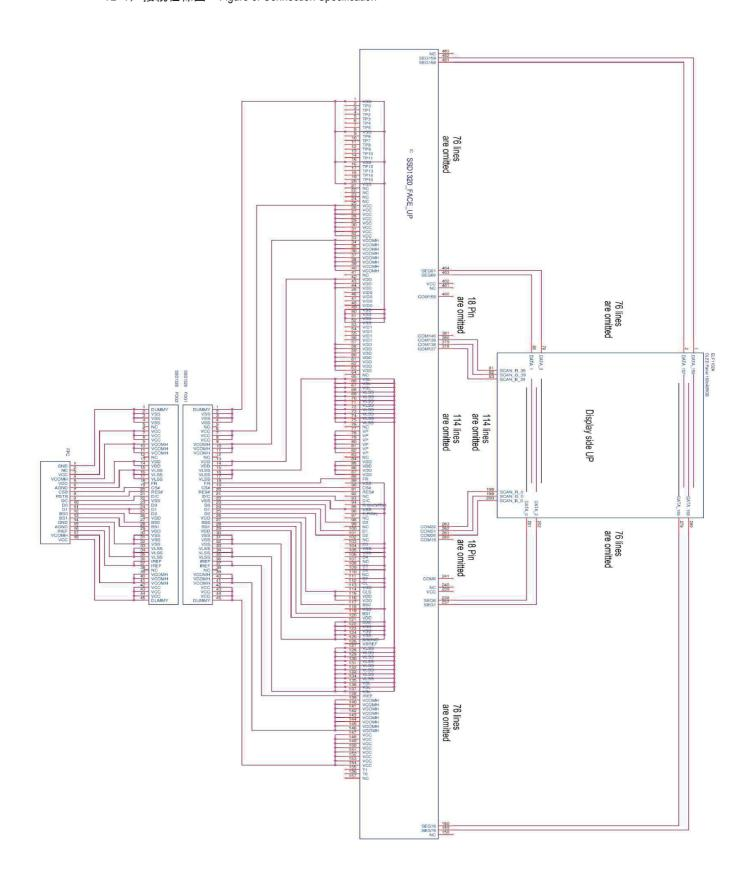
Min: 100Hz

9) ソフトウェア・コンフィグレーション例 Example of Software Configuration

コントラスト制御を設定	81h, 25h
Set Contrast Control	
アドレスモードを設定	20h, 00h
Set Memory Addressing Mode	
表示開始ラインを設定	A2h,00h
Set Display Start Line	
セグメントRE-MAPを設定	A0h
Set Segment Remap	
全体の表示ONを設定	A4h
Entire Display ON	
通常表示モードに設定	A6h
Set Normal Display	
MUX Ratioを設定	A8h,77h
Set Multiplex Ratio	
IREFを設定	ADh,00h
External or internal IREF Selection	
COM出力スキャン方向を設定	C8h
Set COM Output Scan Direction	
ディスプレイオフセットを設定	D3h,14h
Set Display Offset	
クロック分割/周波数を設定	D5h,01h
Set Display Clock Divide Ratio/Oscillator Frequency	
プリチャージ期間を設定	D9h,15h
Set Pre-charge Period	
SEG配置を設定	DAh,32h
Set SEG Pins Hardware Configuration	
Vcomh電位を設定	DBh,30h
Set VCOMH select Level	
Columnアドレス設定	21h,00h,4Fh
Set Column Address	
Rowアドレス設定	22h,00h,77h
Set Row Address	
PortraitAdressingモード設定	25h,00h
Set Portrait Addressing Mode	
Precharg 電圧	BCh,1Eh
Set Precharge Voltage	
GrayScale Linear LUT設定	BFh
Linear LUT	

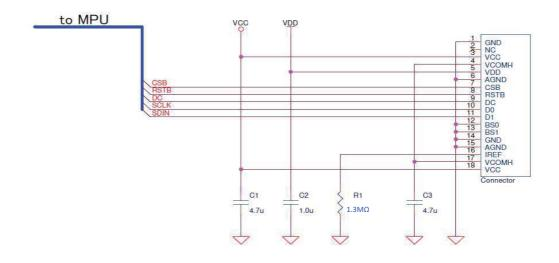
12) 接続仕様 Connection Specification

12-1) 接続仕様図 Figure of Connection Specification

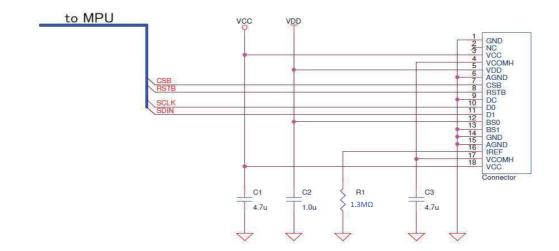


12-2) 推奨回路 Recommended Circuit

12-2-1) 4線シリアルインターフェースでの推奨回路 Recommended Circuit for 4-wire SPI



12-2-2) 3線シリアルインターフェースでの推奨回路 Recommended Circuit for 3-wire SPI



12-3) 入力端子名称 Pin Assignment OLEDコネクタ入力端子名称 OLED Connection Pin Assignment

I:Input, O:Output, P:Power

PIN	名称	機能	ピンタイプ	Setting at ea	ach interface
No	Pin Name	Function Description	Pin type	3-wire SPI	4-wire SPI
1	GND	Ground	Р		
2	NC	No connection	-		
3	VCC	OLED drive power supply	Р		
4	VCOMH	COMH voltage	Р		
5	VDD	Logic Power Supply	Р		
6	AGND	Ground	Р		
7	CSB	Chip select	I	CS#	CS#
8	RSTB	Reset			
9	DC	Data/command select	I	(Tie LOW)	D/C#
10	D0	Data Bus	Ю	SCLK	SCLK
11	D1	Data Bus	10	SDIN	SDIN
12	BS0	Interface select		1	0
13	BS1	Interface select		0	0
14	GND	Ground	Р		
15	AGND	Ground	Р		
16	IREF	Segment output current reference	I		
17	VCOMH	COMH voltage	Р		
18	VCC	OLED drive power supply	Р		

18) 保管条件と保証期限 Storage Condition and period of warranty

保管条件は、温度 : -5°C~ +35°C、湿度 RH65% 以下。

直射日光、蛍光灯の光が当たらない場所にて、弊社減圧梱包に入れた状態で保管のこと。

但し、組立後製品輸送時等一時的な環境変動による温度・湿度条件の逸脱は許容する(船舶輸送を除く)。

表示面にのり残り(保護フィルムの粘着剤)がある場合はアルコール系溶剤でふき取って使用のこと。

減圧梱包開封後は1か月以内の使用を推奨する。

保証期限は、顧客納入日より12ヶ月とする。

弊社製品に不具合が発生した場合、代納対応します。

Storage conditions are as follows: Temperature 5°C - 35°C and Humidity 65%RH or less.

Store displays in Futaba de-gas packing under the designated storage condition.

Do not expose displays under direct sun or fluorescent lighting for extended period of time.

However, the deviation of temperature and humidity conditions by the product during transportation

as a temporary environmental change after the assembly, is allowed (except in the case of shipping via BOAT) .

If residue is found on display surface, wipe clean with soft cloth dipped in alcohol based solvent.

It is recommended that once opening the de-gas packing, the displays should be assembled within one month.

The period of warranty of the display is 12 months after arrival date to customer.

In case failure display found, that will be replaced.

19) 取扱い注意事項 Handling Notes

- 1. ガラス製品ですので無理な力を加えないこと。 また、FPC部分に無理な力を加えないこと。
- 2. 表示面を傷つけないこと。表示面には直接指などで触れないこと。
- 3. 落下・衝撃を与えた有機ELディスプレイにつきましては使用しないこと。
- 4. 静電気破壊電圧はHBM試験 (1.5 kΩ, 100 pF) で 1kV以上 、MM試験 (0 Ω, 200 pF)で
 200 V以上 です。静電気対策の施された環境で取り扱いのこと。
- 5. 絶対最大定格・動作電源電圧範囲など保証範囲を外れた使用は破損あるいは焼損することがあります。
- 6. 電源ON / OFFシーケンス、表示ON / OFFシーケンスに従わない場合、製品が故障する事があります。
- 7. 直射日光や波長380nm以下の紫外線を含む環境へさらすことは避けて下さい。
- 8. 有機ELディスプレイの封止板をグランドに接地することは避けてください。
- 9. 有機ELディスプレイの結露は避けてください。
- 10. IC金属面への回路接続は避けること。外部圧力を加えないこと。
- Don't apply excessive stress to the OLED display because it is the glass product.
 Also, do not apply excessive stress to the FPC part.
- 2. Do not damage the display side. Do not touch directly by the finger etc. on the display side.
- 3. Do not use fallen or struck OLED display .
- 4. The static electricity destruction voltage is 1kV or more in HBM test (1.5 k Ω ,100 pF) and 200V or more in MM test (0 Ω ,200 pF), Handle the OLED display under the managed condition of electricity.
- 5. To use over absolute maximum ratings and ranges of the operation power-supply voltage causes break and burning.
- 6. Keep 8) Power ON / OFF and Display ON / OFF Sequence, otherwise OLED display would break down.
- 7. Do not expose sunshine and light included UV light whose wavelength is equal or less than 380nm
- 8. Do not contact the sealing plate of the OLED display with ground.
- 9. Do not be condensing of OLED display.
- 10. Do not connect any circuits to the metal surface of IC. Do not apply external force to the cover.

20) 協定事項 Agreement Matter

本仕様書に疑義を生じた場合、新たな問題が発生した場合、改廃・廃止の必要を認めた場合には、納入者と購入者の双方の話し合いにより誠意をもって解決にあたるものとします。使用条件の変更又は用途の変更を提起する場合は両者が協議し、必要に応じて仕様の見直しを行うものとします。

When the reservation is caused in this specifications, a new problem occurs or either change or abolition are admitted, both suppliers and purchasers are to solve those by talking sincerely. When the change in use conditions or change in usage are raised, both confer and it is assumed to review the specification if necessary.

和文と英文の内容に食い違いが生じた場合は、和文の内容が優先されるものとします。

In case of conflicts between the Japanese explanation and the English one in this specification, the Japanese explanation overrides the English one.

21) 原産国 Country of Origin

中国

China

22) 生產拠点 Production Site

日本(双葉モバイルディスプレイ株式会社) 及び 中国(昆山滬録光電科技有限公司) Japan(Futaba Mobile Display Corporation) and China(Kunshan Hutek Corporation)

23) 共通注意書 Notes

本仕様書に記載の製品は、一般電子機器(AV機器、通信機器、家電機器、アミューズメント機器、コンピュータ機器、パーソナル機器、事務機器、計測機器、産業用ロボット)に汎用標準的な用途で使用され、また、当該一般電子機器が、通常の操作、使用方法で用いられることを意図しております。高度な安全性や信頼性が必要とされ、または機器の故障、誤動作、不具合が人への生命、身体や財産等に損害を及ぼす恐れがあり、もしくは社会的影響が甚大となる恐れのある以下の用途(以下特定用途)への適合性、性能発揮、品質を保証するものではありません。

本仕様書の範囲、条件を越え、または特定用途に使用されたことにより発生した損害等については、その責任を負いかねますのでご了承願います。

本仕様書の範囲、条件を超え、または特定用途での使用を予定されている場合、事前に弊社窓口までご相談ください。お客さまの用途に合わせ、本仕様書掲載の仕様とは別の仕様について協議させていただきます。

The products listed on this specification sheet are intended for use in general electronic equipment (AV equipment, telecommunications equipment, home appliances, amusement equipment, computer equipment, personal equipment, office equipment, measurement equipment, industrial robots) under a normal operation and use condition.

The products are not designed or warranted to meet the requirements of the applications listed below, whose performance and/or quality require a more stringent level of safety or reliability, or whose failure, malfunction or trouble could cause serious damage to society, person or property.

Please understand that we are not responsible for any damage or liability caused by use of the products in any of the applications below or for any other use exceeding the range or conditions set forth in this specification sheet. If you intend to use the products in the applications listed below or if you have special requirements exceeding the range or conditions set forth in this specification, please contact us.

①航空、宇宙機器

②輸送用機器(自動車、電車、船舶等)

③医療用機器

4発電制御用機器

⑤原子力関係機器

⑥海底機器

⑦交通機関制御機器

⑧公共性の高い情報処理機器

⑨軍事用機器

⑩電熱用品、燃焼機器

⑪防災、防犯機器

12)各種安全装置

③その他特定用途と認められる用途

Aerospace/Aviation Equipment

Transportation Equipment (Cars, Electric Trains, Ships, etc.)

Medical Equipment

Power-generation Control Equipment

Atomic energy-related Equipment

Seabed Equipment

Transportation Control Equipment

Public Information-processing Equipment

Military Equipment

Electric Heating Apparatus, Burning Equipment

Disaster Prevention/Crime Prevention Equipment

Safety Equipment

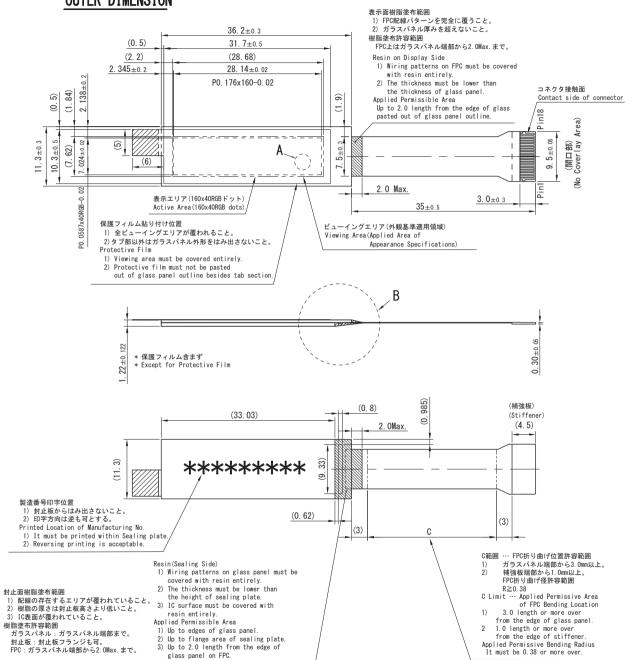
Other applications that are not considered general-purpose applications.

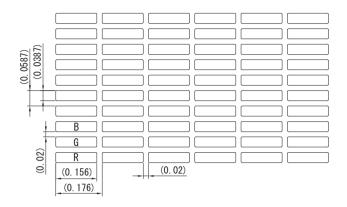
なお、本製品を使用する機器の設計にあたっては、当該機器の使用用途および態様に応じた保護回路・ 装置の確保やバックアップ回路を設ける等してください。

When designing your equipment even for general-purpose applications, you are kindly requested to take into consideration securing protection circuit/device or providing backup circuits in your equipment.

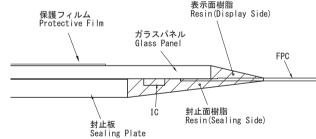
Futaba 双葉電子工業株式会社

OUTER DIMENSION





A部拡大図(100:1) A-Portion Magnified Drawing (100:1)



B部拡大図(10:1) B-Portion Magnified Drawing(10:1)

適合コネクタ:FH34SRJ-18S-0.5SH(50) ヒロセ電機(株) Accommodated Connector: FH34SRJ-18S-0.5SH(50) HRS